

操作方法（初めてご利用される方）

STEP1 ログイン

ご登録ユーザー名・パスワード（初期パスワードはメールに記載）を入力し、【ログイン】を押してください。

※「ログイン状態を保存」にしますと、毎回ユーザー名等入力せずログインできますが、
そのPCから誰でもログインできてしまうため、共有PCをお使いの場合など、チェックを入れないでください。

The diagram illustrates the login form layout. It includes three input fields: 'ユーザー名' (Username), 'パスワード' (Password), and a checkbox labeled 'ログイン状態を保存' (Save login state). Below these is a red 'ログイン' (Login) button. Blue hand icons point to each of these elements to indicate where to interact.

ユーザー名

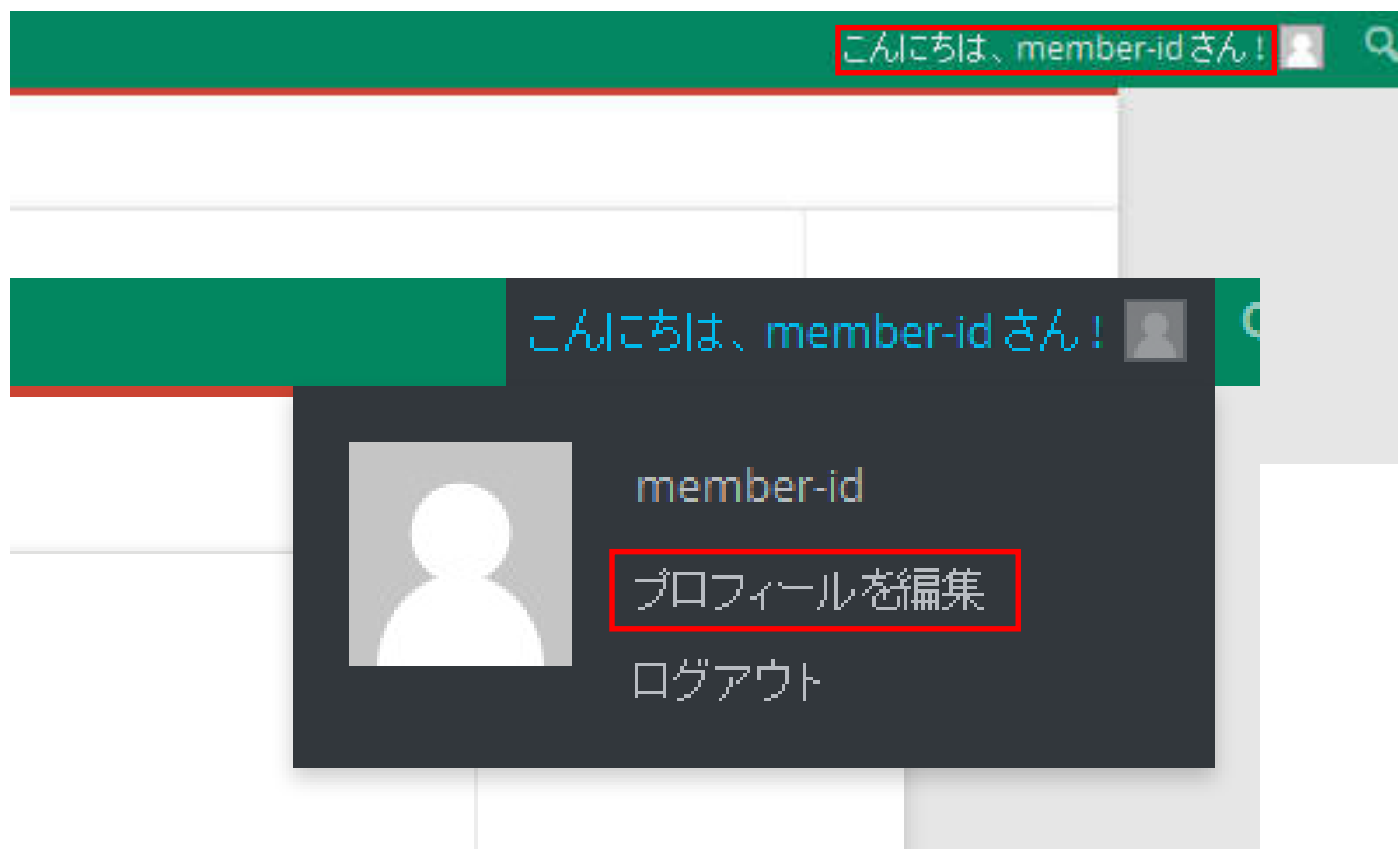
パスワード

☐ ログイン状態を保存

ログイン

STEP2 登録内容の変更

一番上のバー右のユーザー名 [例) こんにちは、member-id さん] の部分をクリックし、「プロフィールを編集」を押してください。



STEP2 登録内容の変更（つづき）

メールアドレスとパスワードは変更することができます。（パスワード変更方法は次頁に記載）
変更した場合は必ず【プロフィールを更新】を押してください。

※「他のすべての場所でログアウト」とは、例えば仕事場でログインしたままの場合、
自宅のパソコンなど、他の場所からこのボタンを押してログアウトすることができます。

サイトTOP表示

プロフィール

メニューを開く

プロフィール

個人設定

名前

ユーザー名

member-id

ユーザー名は変更できません。

連絡先情報

メールアドレス (必須)

test_member@ad-shukatsu.jp

あなたについて

アカウント管理

新しいパスワード

パスワードを生成する

セッション

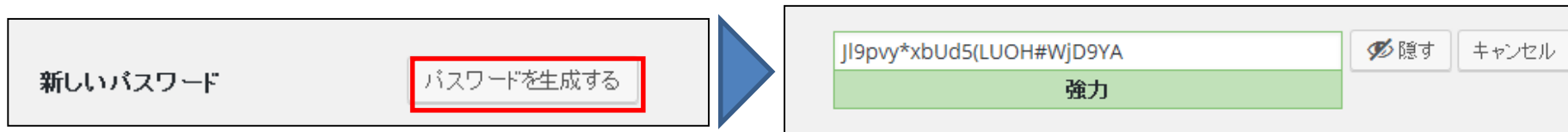
他のすべての場所でログアウト

携帯電話を紛失したり、公共のコンピューターからログインした場合、ここ以外の他の場所からすべてログアウトできます。

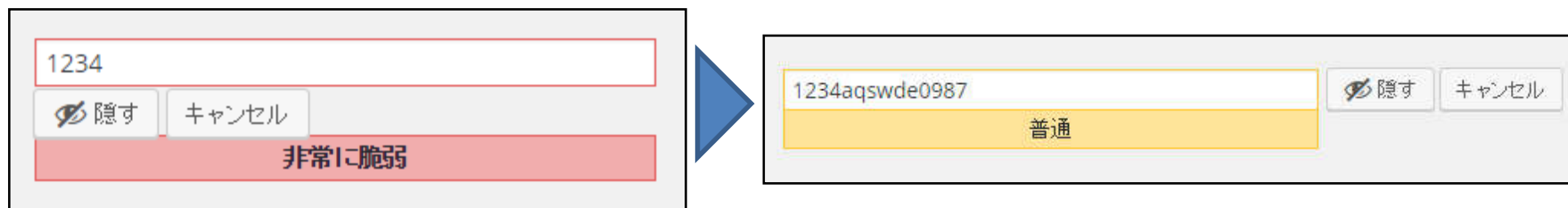
プロフィールを更新

STEP3 パスワードの変更

①「パスワードを生成する」を押すと自動的にパスワードが生成され、表示されます。



②好みのパスワードを手入力で変更してください。
脆弱なパスワードのまま設定する場合、「パスワード確認」として使用確認が表示されますので、OKであれば、チェックを入れます。
アルファベットと数字を混在させると、強度に応じて「普通」ラベルに変遷します。




③「プロフィールを更新」を押してください。パスワード変更が完了します。
登録したメールアドレスにお知らせ通知されます(この通知にパスワードの記載はございません)。
パスワードをお忘れのときは、パスワードリセットをしてください(次頁参照)。



ログインできない場合

STEP1 パスワードリセット

「ユーザーが見つかりません。」「パスワードが未記入または無効です。」といった場合、登録したメールアドレスを入力し、パスワードをリセットします。

<p>ユーザー名</p> <input type="text"/>	ユーザー名		<p>※パスワードをお忘れの時には(ユーザー名をお忘れの時にも)、下記メールアドレス欄に登録メールアドレスを入力の上、パスワードをリセットボタンを押してください。</p> <p>登録メールアドレス宛に(ユーザー名と共に)自動的に新パスワードが送られますので、それにて、ログイン頂き、プロフィール欄より、お好みのパスワードへご変更お願いいたします。</p> <p>メールアドレス</p> <input type="text"/>	
パスワード	パスワード			
<input type="checkbox"/> ログイン状態を保存	<input type="checkbox"/> ログイン状態を保存			
<input type="button" value="ログイン"/>	<input type="button" value="ログイン"/>			<input type="button" value="パスワードリセット"/>
<div>ユーザーが見つかりません。</div>	<div>パスワードが未記入または無効です。</div>			

STEP2 再ログイン

入力したメールアドレスに新パスワードが記載されていますのでログインし、必要に応じてパスワードを変更してください。（前頁に記載）

